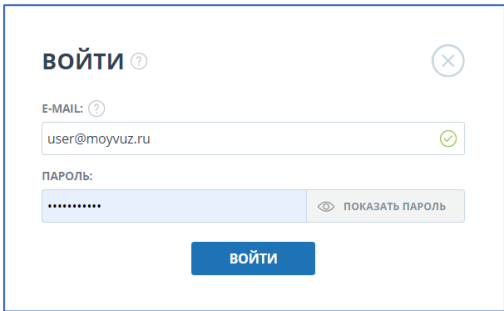
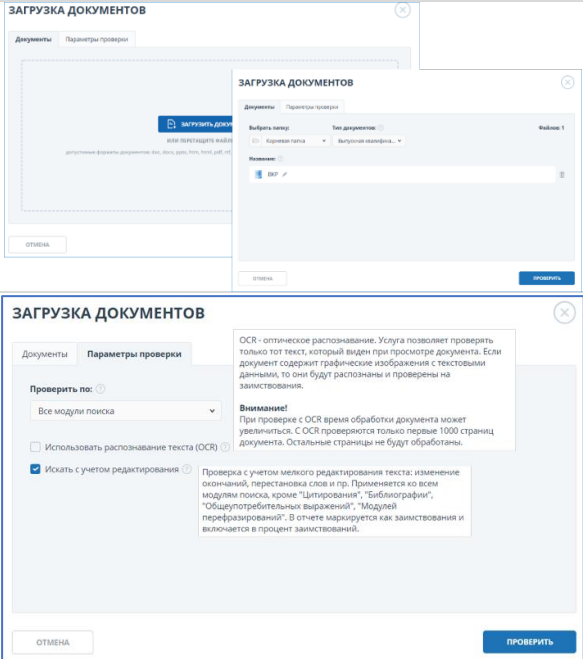
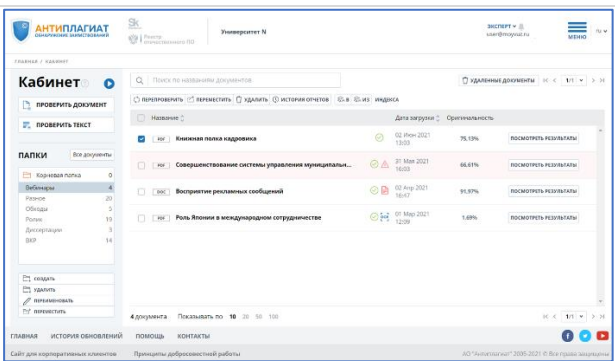
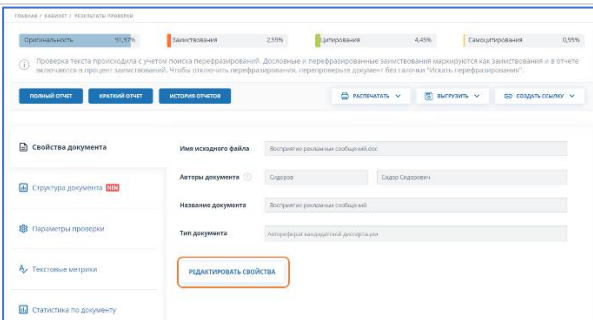
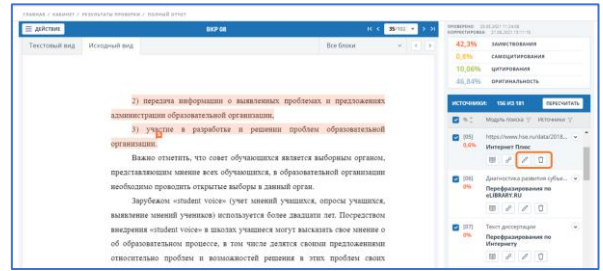


Памятка для эксперта

1.	Вход в систему https://i-bteu.antiplagiat.ru/	
2.	Загрузка документа на проверку	
3.	Результаты проверки в кабинете	
4.	Страница результатов. Автоизвлечение Ф.И.О. автора	


5. Полный отчет. Редактирование

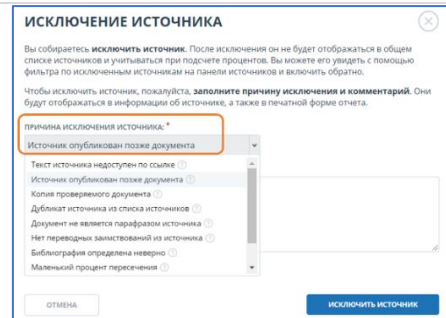
Система «Антиплагиат» предоставляет **предварительные** результаты проверки. Окончательное решение о правомерности и корректности обнаруженных заимствований принимает эксперт, проверяющий работу: ему доступно редактирование полного отчета. Для перехода в отчет нажмите кнопку **полный отчет** на странице результатов.




Варианты редактирования полного отчета:

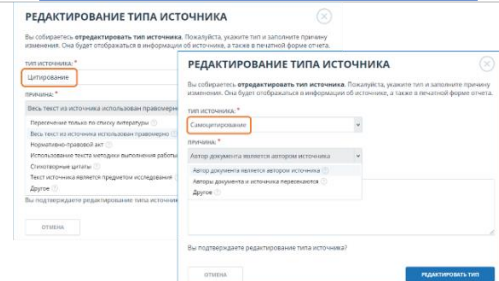
I. Исключение источника

- Нажмите иконку ;
- выберите причину исключения источника, по желанию оставьте комментарий;
- нажмите **ИСКЛЮЧИТЬ ИСТОЧНИК**.



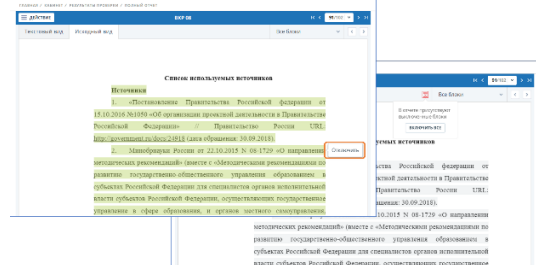
II. Смена типа источника

- Нажмите иконку ;
- выберите причину смены типа источника, по желанию оставьте комментарий;
- нажмите **РЕДАКТИРОВАТЬ ТИП**.



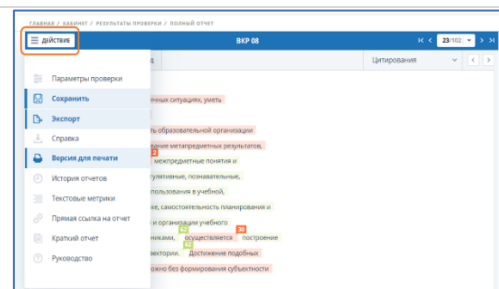
III. Отключение фрагмента (блока) текста

- Кликните мышкой на фрагменте текста, который нужно отключить;
- нажмите появившуюся кнопку **Отключить**;
- система учитывает отключенный фрагмент как оригинальный текст.



6. Сохранение результатов

Сохранить, выгрузить или распечатать полный отчет можно через меню **ДЕЙСТВИЕ** с помощью команд «Сохранить», «Экспорт», «Версия для печати».



7. Справка о результатах проверки

Выгрузка справки доступна со страницы результатов: Выгрузить – Справку или непосредственно из полного отчета: меню **ДЕЙСТВИЕ** – Справка.

